

## Siemens PLM Software 技術技巧及新聞

歡迎流覽《Siemens PLM Software 技術技巧及新聞》，希望它能成為 Siemens PLM Software 技術支援團隊將 Siemens PLM Software 最新產品更新、技術技巧及新聞傳遞給用戶的一種途徑

**Date: 2015/02/13**

### NX Tips

#### 1. NX 檔案名長度限制

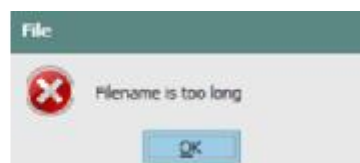
NX 檔案名，最多支援 248 個位元組，包含路徑在內的完整檔案名最多支援 256 個位元組。

這裡提到的檔案名長度，是包含副檔名在內的，副檔名都是 3 個位元組，檔案名和副檔名之間的"." 按照一個位元組計算，這樣的活，對於檔案名來說本身只剩下 244 個位元組可用了。

如果你嘗試打開的檔，檔案名超過這個限制，就會看到對應的錯誤提示



NX9 之前的版本



NX10 GTAC Greater China

### Teamcenter tips

#### 2. 在 IPDM 保存時顯示客制化屬性

在執行 IPDM 的 Teamcenter 保存操作過程中，必填屬性比如零元件 ID，零元件名字首先呈現給使用者。另外，描述等資訊呈現在可選屬性面板中



GTAC Greater China

針對特定的零組件類型，你能夠在可選屬性面板中為客制化的零元件屬性賦值。為實現該功能，打開 BMIDE，打開該零元件版本類型的業務物件，然後轉到操作描述符標籤。



GTAC Greater China

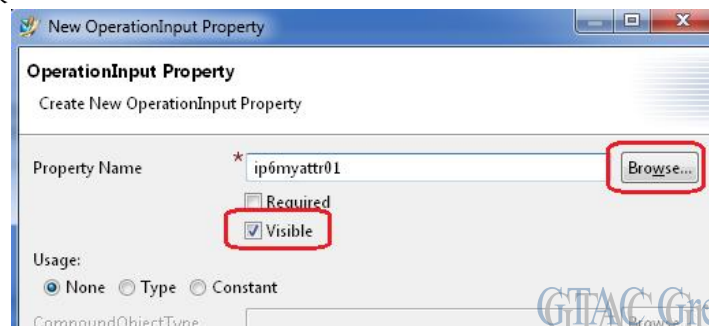
在操作描述符面板中，選擇 **CreateInput** 標籤



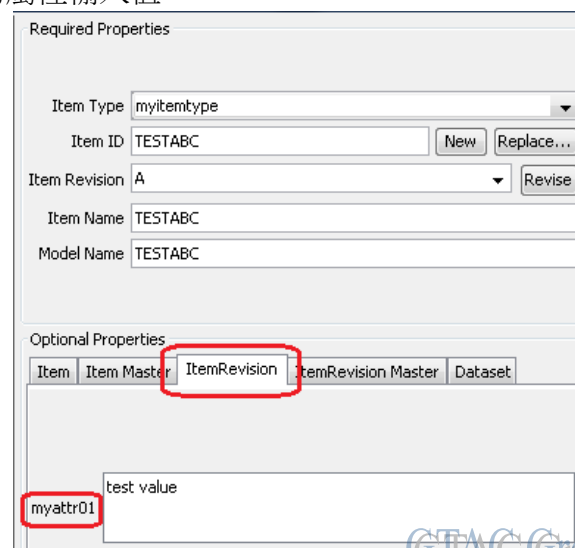
點擊右邊的增加按鈕來增加需要的屬性。該例子中由於屬性定義在零元件版本自身，因此在新操作輸入屬性視窗中選擇“從業務物件添加屬性”，然後按下下一步



在後面的面板中，點擊流覽按鈕，選擇需要的屬性，確保選中可見的選項，按下完成按鈕，並部署該更改。



現在當你試圖保存該零元件類型時，一個額外的標籤會在 **Teamcenter** 保存對話方塊中顯示，你能夠為該附加的屬性輸入值。



## Femap Tips

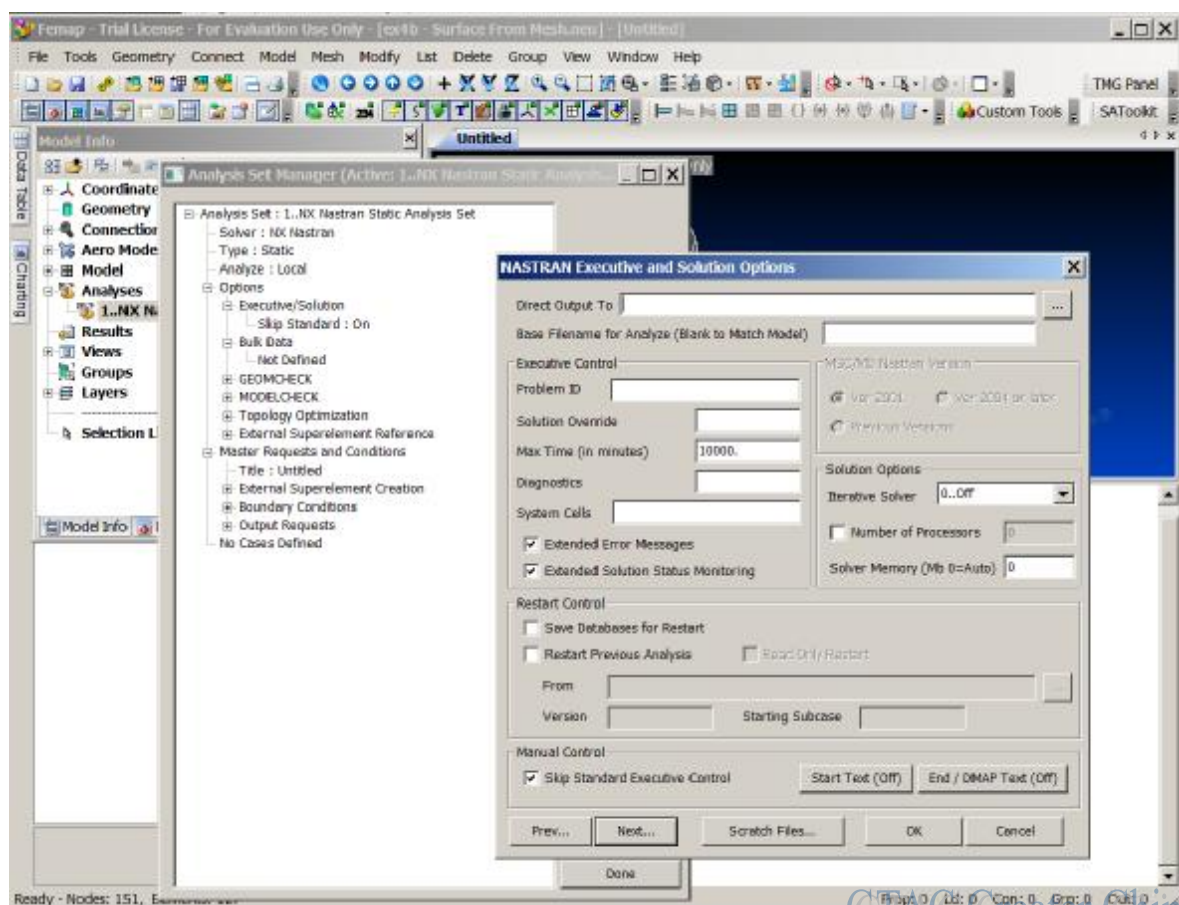
### 3. 我怎樣在 *Nastran* 的輸出中忽略 *executive control* 和 *case control* 部分?

問題/症狀

我怎樣在 FEMAP 中僅僅輸出 bulk data 的部分？

解決方法

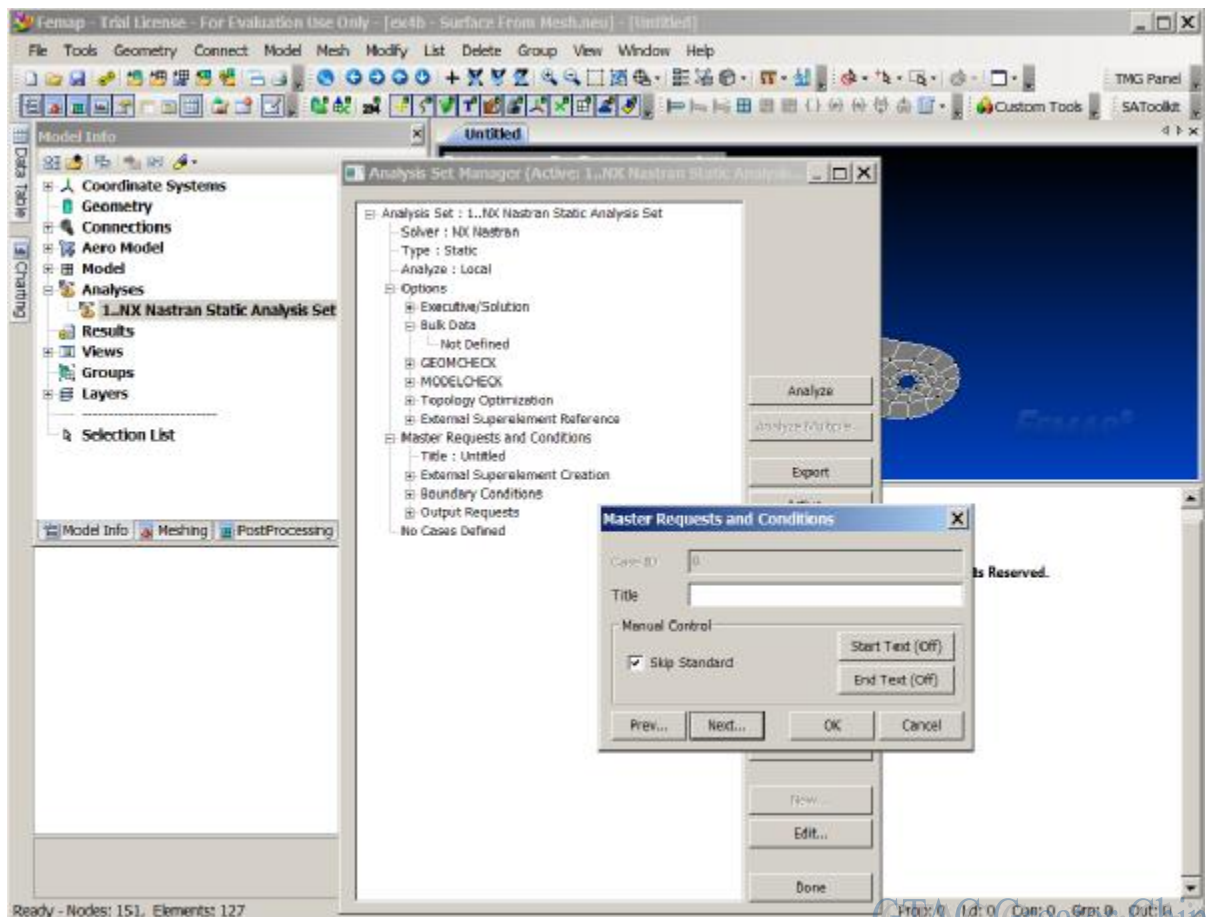
編輯 analysis 部分，到"NASTRAN Executive and Solution Options" 的表單中.在左下角, 打開'Skip Standard Executive Control' 開關。





2015-2-13

編輯 analysis 部分，到"Master Requests and Conditions" 表單中。打開'Skip Standard' 開關。



Greater China  
ME&S Service Team  
PRC Helpdesk (Mandarin): 800-810-1970  
Taiwan Helpdesk (Mandarin): 00801-86-1970  
HK Helpdesk (Cantonese): 852-2230-3322  
Helpdesk Email: [helpdesk\\_cn.plm@siemens.com](mailto:helpdesk_cn.plm@siemens.com)  
Global Technical Access Center: <http://support.ugs.com>  
Siemens PLM Software Web Site: <http://www.plm.automation.siemens.com>  
Siemens PLM Software (China) Web Site: [http://www.plm.automation.siemens.com/zh\\_cn/](http://www.plm.automation.siemens.com/zh_cn/)

此e-mail newsletter 僅提供給享有產品支援與維護的Siemens PLM 軟體使用者。當您發現問題或希望棄訂，請發送郵件至 [helpdesk\\_cn.plm@siemens.com](mailto:helpdesk_cn.plm@siemens.com) 聯繫，如棄訂，請在標題列中注明“棄訂”