

Siemens PLM Software 技術技巧及新聞

歡迎流覽《Siemens PLM Software 技術技巧及新聞》，希望它能成為 Siemens PLM Software 技術支援團隊將 Siemens PLM Software 最新產品更新、技術技巧及新聞傳遞給用戶的一種途徑

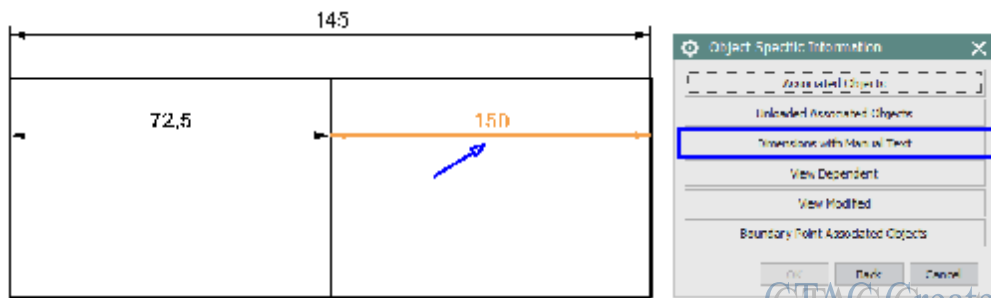
Date: 2015/04/24

NX Tips

1. 如何找到哪些標注尺寸被手工修改過？

選擇 informationà otherà object specificà dimension with manual text.

這個功能將會把那些被手工修改過的尺寸高亮顯示出來，這些尺寸有可能和實際的幾何體不一致，要仔細檢查和關注。



如果檢查的結果是沒有任何尺寸被人為手工修改過，那麼 NX 的狀態行將會顯示下面資訊

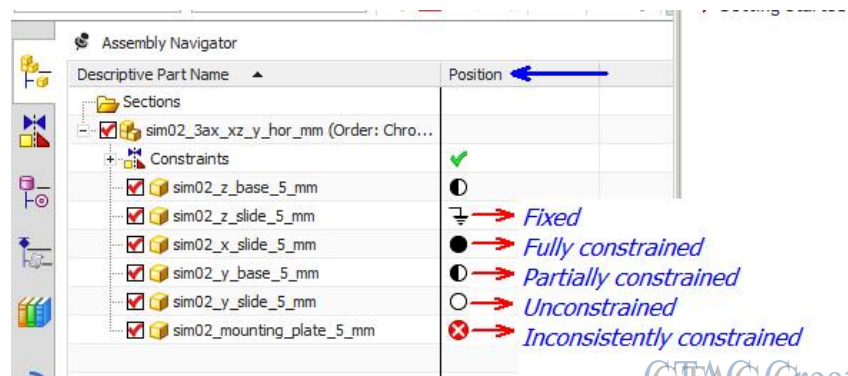
No Dimensions with Manually Entered Text

Status: No Dimensions with Manually Entered Text

2. 檢查裝配中的零件是否被全約束定位？

如果快速的判斷裝配下的零件是否已經全約束定位了？

請在裝配導航器中打開列“position”。導航器上每個零件對應的 position 都會通過不同的圖示來顯示了零件的約束狀態和定位情況。



Teamcenter Tips

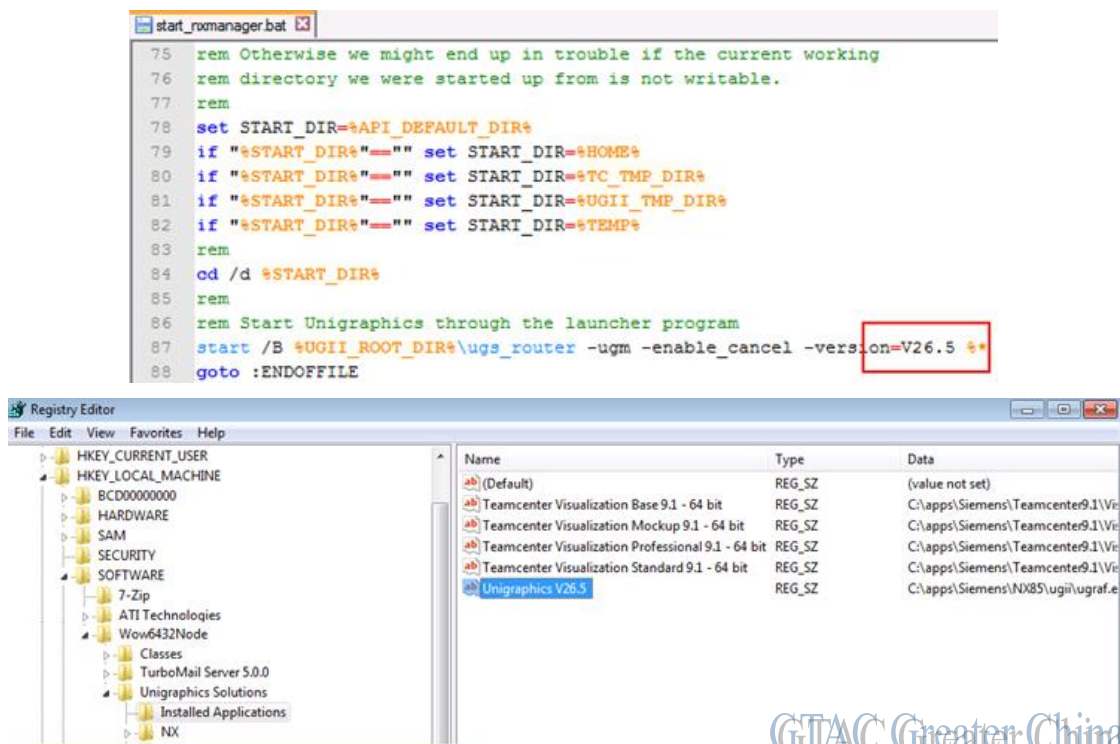
3. 從哪裡可以獲取顯示在 `start_nxmanager.bat` 中的 NX 版本？

從哪裡可以獲取顯示在 `start_nxmanager.bat` 中的 NX 版本？

在登錄編輯程式中找到註冊值

HKEY_LOCAL_MACHINE\SOFTWARE\Wow6432Node\Unigraphics Solutions\Installed Applications.

比如：



Greater China

ME&S Service Team

PRC Helpdesk (Mandarin): 800-810-1970

Taiwan Helpdesk (Mandarin): 00801-86-1970

HK Helpdesk (Cantonese): 852-2230-3322

Helpdesk Email: helpdesk_cn.plm@siemens.com

Global Technical Access Center: <http://support.ugs.com>

Siemens PLM Software Web Site: <http://www.plm.automation.siemens.com>

Siemens PLM Software (China) Web Site: http://www.plm.automation.siemens.com/zh_cn/

此e-mail newsletter 僅提供給享有產品支援與維護的Siemens PLM 軟體使用者。當您發現問題或希望棄訂，請發送郵件至 helpdesk_cn.plm@siemens.com 聯繫，如棄訂，請在標題列中注明“棄訂”