

Siemens PLM Software 技術技巧及新聞

歡迎流覽《Siemens PLM Software 技術技巧及新聞》，希望它能成為 Siemens PLM Software 技術支援團隊將 Siemens PLM Software 最新產品更新、技術技巧及新聞傳遞給用戶的一種途徑

Date: 2015/06/12

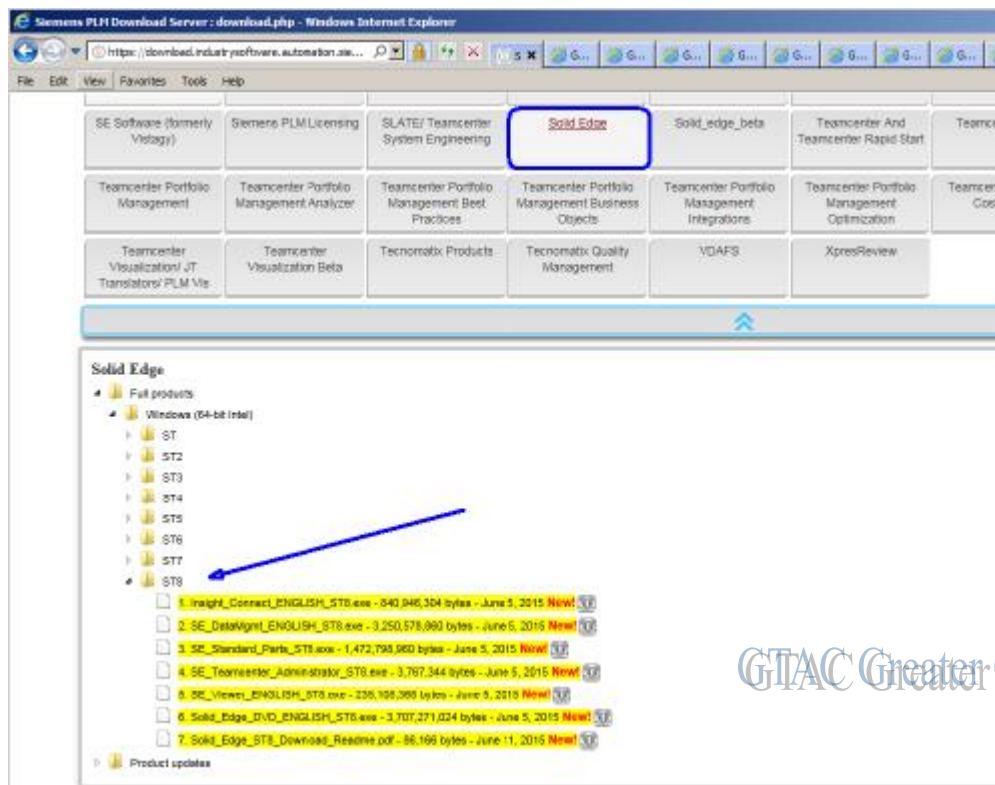
Product news

1. Solid Edge ST8 正式發佈並提供線上下載。

Solid Edge ST8 正式版本已經在 6 月 5 號發佈，最早提供給客戶的 DVD 是英文版本的，其它各種語言版本的也將在近期發佈。

Solid Edge ST8 也可以從 GTAC 檔案伺服器上下載到，位址是：

<https://download.industrysoftware.automation.siemens.com/download.php>



GTAC Greater China

現在還只提供英文版本的下載，其它語言版本也將陸續提供下載服務。

注意：下載的時候您需要有效的 Webkey 登陸
有任何問題請聯繫 800-810-1970。

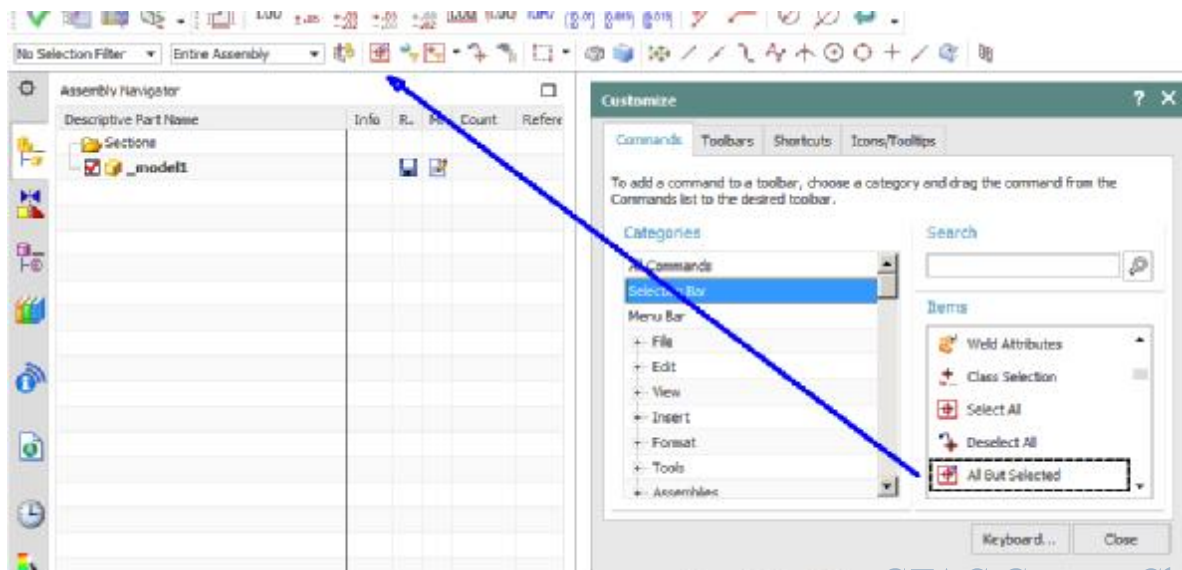
NX Tips

2. 如何通過反選工具提高選擇動作的效率？

NX 提供了一個選擇工具叫做: '*All But Selected*'. 可以一次性把除當前選中物體外的所有物體選中。

這個工具預設是隱藏的，需要通過 '*Customize*' 方式添加到 Selection toolbar 上。

首先，打開任意零件並進入 modeling 環境，選擇 Toolsà '*Customize*' à 在 commands tab 中選中 '*Selection Bar*'. 在 Item 中找到 '*All But Selected*' 命令，拖放到 Selection Toolbar.



使用這個功能，先選中你不希望選擇的物體，然後按 '*All But Selected*' 按鈕，選中/未選中狀態會被反向重置。

3. 怎樣產生新的材料庫，添加自訂材料到材料庫中？

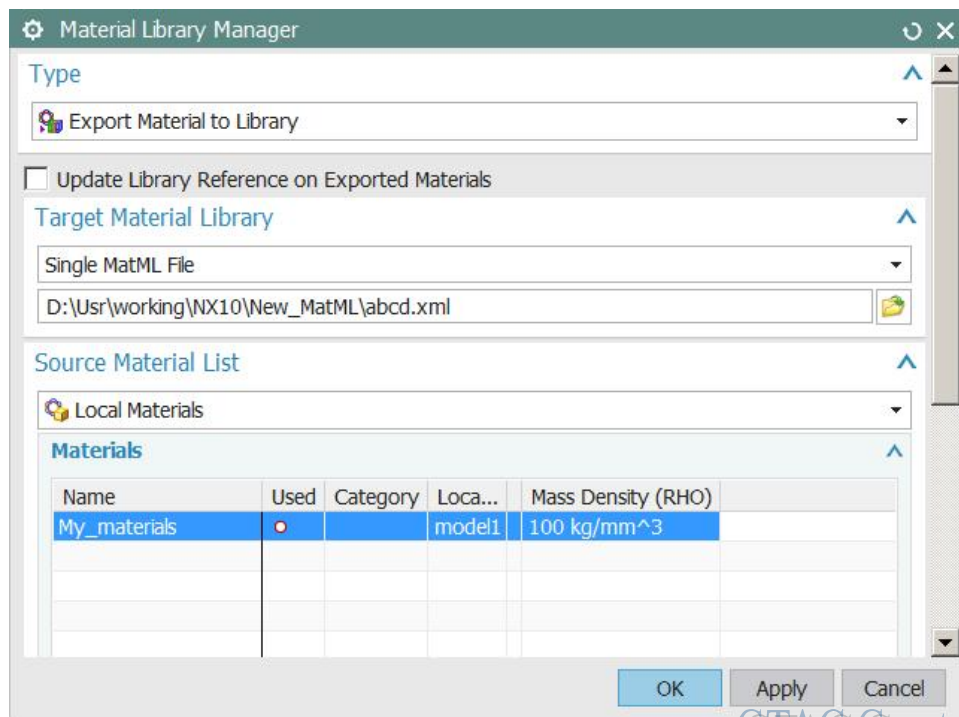
症狀/問題

使用者有幾個在本地產生的材料，需要添加到材料庫中供所有用戶共用，請問如何產生新的材料庫.xml 文件？

解決方法

1. 在 NX 中，選擇 'Tools - Materials - Manage Material Library'
2. 設置 'Type' = 'Export Material to Library'
3. 在 'Target Material Library'中，輸入新材料庫的名字和路徑

4. 設置 'Source Material List' 為 'Local Materials'
5. 在 'Materials' 列表中，選擇用戶產生的本地材料。
6. 選擇 OK



這樣就能夠產生新的材料庫被所有的用戶使用了。

GTAC Greater China

Greater China
ME&S Service Team
PRC Helpdesk (Mandarin): 800-810-1970
Taiwan Helpdesk (Mandarin): 00801-86-1970
HK Helpdesk (Cantonese): 852-2230-3322
Helpdesk Email: helpdesk_cn.plm@siemens.com
Global Technical Access Center: <http://support.ugs.com>
Siemens PLM Software Web Site: <http://www.plm.automation.siemens.com>
Siemens PLM Software (China) Web Site: http://www.plm.automation.siemens.com/zh_cn/

此e-mail newsletter 僅提供給享有產品支援與維護的Siemens PLM 軟體使用者。當您發現問題或希望棄訂，請發送郵件至 helpdesk_cn.plm@siemens.com 聯繫，如棄訂，請在標題列中注明“棄訂”