

## Siemens PLM Software 技術技巧及新聞

歡迎流覽《Siemens PLM Software 技術技巧及新聞》，希望它能成為 Siemens PLM Software 技術支援團隊將 Siemens PLM Software 最新產品更新、技術技巧及新聞傳遞給用戶的一種途徑

Date: 2015/07/03

### NX CAM Tips

#### 1. 編輯 Post Builder v9.0.x.版本的後處理檔出錯

當使用 Post Builder v10.0.x 來編輯 Post Builder v9.0.x 版本保存過的 3-axis 後處理檔時，系統會提示錯誤。

這個問題可以通過下面補丁來修正：

1) 到下麵地址下載檔案 PBv10-SFB-NX-9192.7z:

<https://download.industrysoftware.automation.siemens.com/unigraphics/cam/>

Siemens PLM Software Site Explorer Contact		
Home Training & Support GTAC Siemens PLM Download Server unigraphics cam Help		
Filename	Size	Date
./	Directory	2015-03-27 06:51:04
<input type="checkbox"/> CAM_Reuse_Library_Samples.zip [View Contents]	6.67 MB	2012-10-18 08:22:33
<input type="checkbox"/> PB10.0_SFB_08Dec2014_msgs.7z	269.13 K	2014-12-09 12:46:14
<input type="checkbox"/> PBv10-SFB-NX-9192.7z NEW!	8.98 K	2015-06-24 09:14:24
<input type="checkbox"/> SE_asm_to_CX_fix_3-09-2012.zip [View Contents]	2.41 MB	2012-03-16 09:53:17
<input type="checkbox"/> carrier_fix_extract_to_template_part.7z	161.22 K	2013-10-14 10:25:08
nx8/	Directory	2011-09-08 08:42:50
samples/	Directory	2014-08-14 07:40:22
<input type="checkbox"/> shopdoc_excel.tcl	102.22 K	2015-05-15 08:11:39

2) 解壓縮包，將裡面的三個檔覆蓋到目錄'POSTBUILD/pplib/' 即可。

### NX licenses Tips

#### 2. 在 Server 2012 上安裝許可時遇到 Java 報錯

如果你在 server 2012 上安裝許可服務的時候遇到了下面的 Java 報錯資訊



你可以通過下面方法規避:

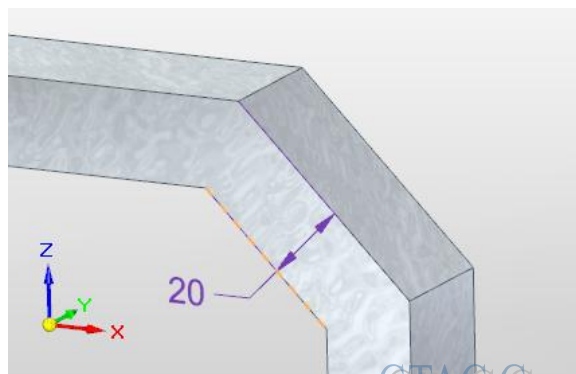
1. 打開資源管理器，找到安裝文件 SPLMLicenseServer\_v7.0.0\_win64\_setup.exe
2. 選中 SPLMLicenseServer\_v7.0.0\_win64\_setup.exe à MB3à Properties.
3. 選擇 'Compatibility' 頁面.
4. 選中 'Run this program in compatibility mode:'
5. 在下拉式功能表中選擇 'Windows 7'
6. 'OK'

再次執行安裝動作，可以順利完成安裝。

## Solid Edge Tips

### 3. 使用 dimension axis 創建 PMI

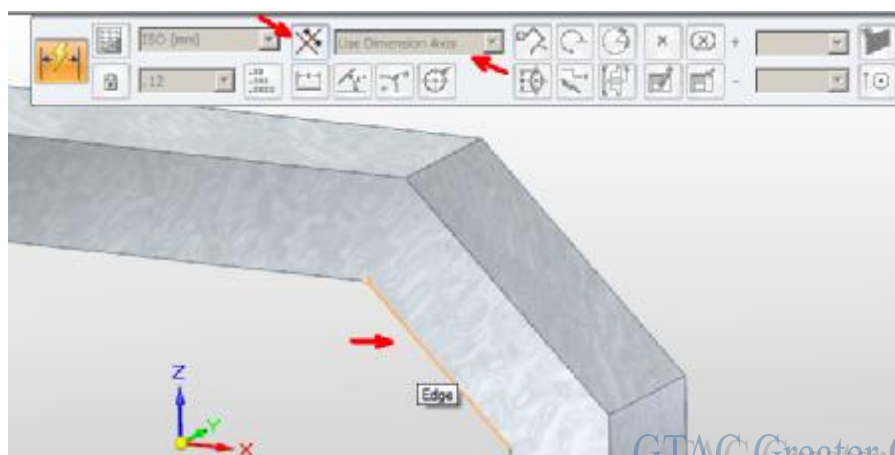
使用選項 use dimension axis 來創建 PMI，如下圖



GTAC Greater China

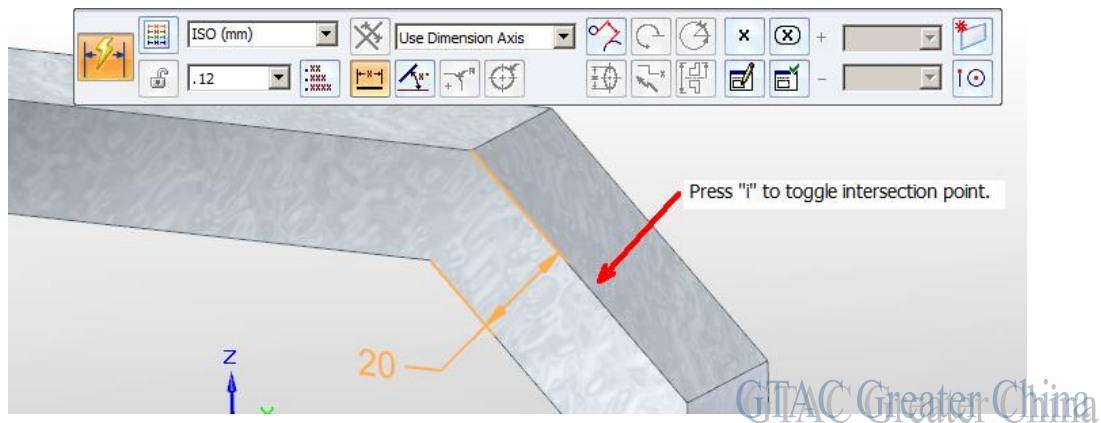
在 Dimension command bar 中選擇選項 “Use dimension axis”  
後通過選擇實體邊來定義 dimension axis

Use Dimension Axis



GTAC Greater China

選擇需要標注的元素,需要按“i” 來控制 intersection point



最後放置 PMI

Greater China  
ME&S Service Team  
PRC Helpdesk (Mandarin): 800-810-1970  
Taiwan Helpdesk (Mandarin): 00801-86-1970  
HK Helpdesk (Cantonese): 852-2230-3322  
Helpdesk Email: [helpdesk\\_cn.plm@siemens.com](mailto:helpdesk_cn.plm@siemens.com)  
Global Technical Access Center: <http://support.ugs.com>  
Siemens PLM Software Web Site: <http://www.plm.automation.siemens.com>  
Siemens PLM Software (China) Web Site: [http://www.plm.automation.siemens.com/zh\\_cn/](http://www.plm.automation.siemens.com/zh_cn/)

此e-mail newsletter 僅提供給享有產品支援與維護的Siemens PLM 軟體使用者。當您發現問題或希望棄訂，請發送郵件至 [helpdesk\\_cn.plm@siemens.com](mailto:helpdesk_cn.plm@siemens.com) 聯繫，如棄訂，請在標題列中注明“棄訂”